Bulletin **mensuel**

Juin 2024

- L'activité de l'industrie de la construction ralentit de 2 % en juin, avec 205,6 millions d'heures en termes désaisonnalisés et annualisés.

- En termes bruts, l'industrie affiche un niveau de 23,3 millions d'heures travaillées, représentant une diminution de 1 % en comparaison avec la même période l'année dernière. Concernant les travailleurs sur les chantiers, on dénombre plus de 150 000 salariés actifs.

GRAPHIQUE 1. **ENSEMBLE DES SECTEURS**
Heures travaillées en millions

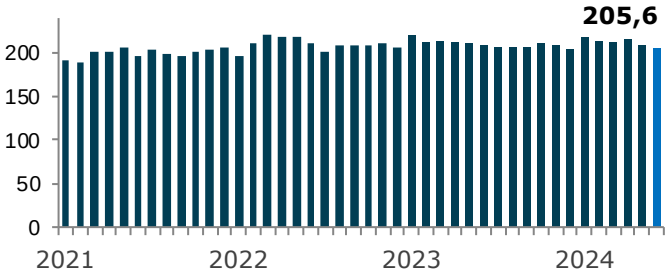

LES SECTEURS

- Le secteur ***Génie civil et voirie*** recule de 5 % par rapport au mois de mai et enregistre 40,2 millions d'heures en termes désaisonnalisés et annualisés. Les sous-secteurs des centrales et des lignes électriques maintiennent un niveau stable avec le mois précédent (respectivement, 0,2 % et 0,6 %). Celui des routes et infrastructures tire le secteur vers le bas, avec une baisse de 6 %.

- Le secteur ***Industriel*** est en croissance par rapport au mois de mai (+4 %) et enregistre un niveau de 14,5 millions d'heures désaisonnalisées et annualisées.

- L'activité du secteur ***Institutionnel et commercial*** est en légère diminution par rapport au mois dernier, de 1 %. Ce sont donc 116,8 millions d'heures désaisonnalisées et annualisées travaillées pour le secteur.

- Le secteur ***Résidentiel*** cumule 34,1 millions d'heures travaillées en termes désaisonnalisés et annualisés, il s'agit d'un recul de 1 %.

Heures travaillées en millions
Données désaisonnalisées et annualisées

GRAPHIQUE 2. **GÉNIE CIVIL ET VOIRIE**

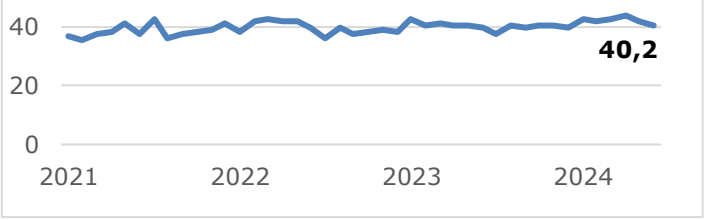

GRAPHIQUE 3. **INDUSTRIEL**

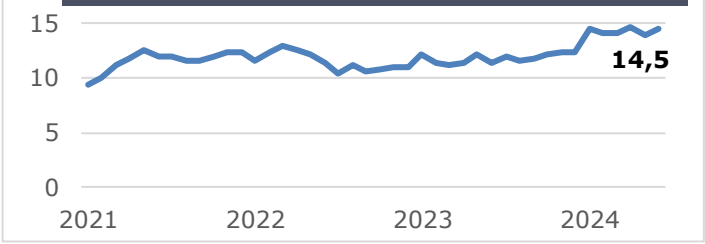

GRAPHIQUE 4. **INSTITUTIONNEL-COMMERCIAL**

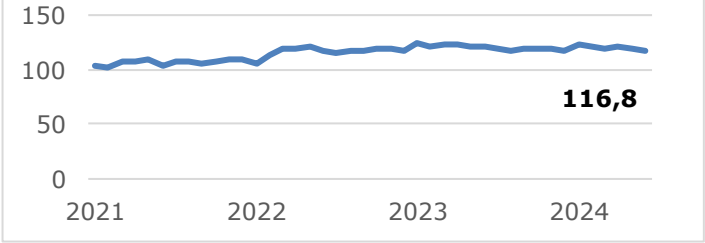

GRAPHIQUE 5. **RÉSIDENTIEL**

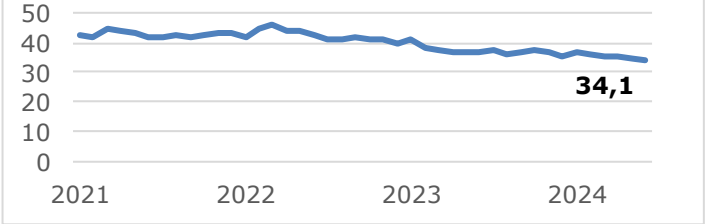

COMMISSION DE LA CONSTRUCTION DU QUÉBEC

Les données portent sur les salariés et les employeurs assujettis à la *Loi sur les relations du travail, la formation professionnelle et la gestion de la main-d'œuvre dans l'industrie de la construction* (Loi R-20). Elles ne concernent que les travaux couverts par la loi, soit environ les deux tiers des travaux de construction, selon les estimations de la CCQ.

Pour plus de renseignements, contacter la Direction analyses stratégiques et diversité, par courriel à etudeseconomiques@ccq.org ou consulter notre site Web : ccq.org.